

ニンニクハーベスタ

受注生産

HN402C

マルチを
張ったまま

4条一気抜き！ 収穫適期を逃さない！

土落とし
機構付



茎も同時に切り取るので、
作業能率大幅 **UP!!**

省エネ・省力・適期収穫

マルチを張ったまま、一度に4条を連続して抜き取る省エネ・省力収穫機で、多少の雨でも作業可能で適期収穫ができます。

ニンニクにやさしい

大切なニンニクをやさしく引き抜き、土を落としながら傷をつけずに高速収穫します。

まとめ置き可能なドロップ式

抜き取りしたニンニクは茎を切り取ってドロップへ。一定量になったらレバー操作で後方へ降ろすことができます。

切り取った葉は畝の両サイドへ

切り取った葉は常時畝の両サイドに落とします。

■主要諸元

型式	全長 (mm)	全巾 (mm)	全高 (mm)	重量 (kg)	条数	条間 (mm)	装着方法	車速 (km/h)	適応馬力 (PS)	希望小売価格(円)	
										税込	税抜
HN402C	2200	1500	1750	530	4条	250	標準3P(直装)	0.8~2.0	45~60	1,995,000	1,900,000

※トラクタの油圧取出し(複動1系統)が必要です。

オプション	コンテナ台	HN-C402	31,500(税込)	30,000(税抜)
-------	-------	---------	------------	------------

※青森県外の場合は運賃が別途必要となります。

安全上のご注意

- ご使用になる前に必ず取扱説明書をご熟読の上安全に作業を行ってください。
- 商品やカタログ等については最寄りの営業所にお問い合わせください。
- 保証書を添付していますので大切に保管してください。
- 写真及び記載仕様は改良のため予告なく変更することがあります。

お問い合わせ・お申し込みは・・・


株式会社
ササキコーポレーション

ホームページ <http://www.sasaki-corp.co.jp>

ニンニクハーベスタ

HN402C

～作業の流れ～



1. にんにくを引き抜く


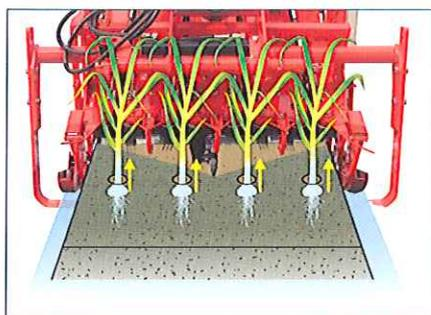
マルチを張ったままソイラでニンニクを浮かせて4条同時に引き抜きます。

2. にんにくについた土を落とす

2連のフィンガーロールで土を落とします。

3. マルチカッター (モーター駆動)

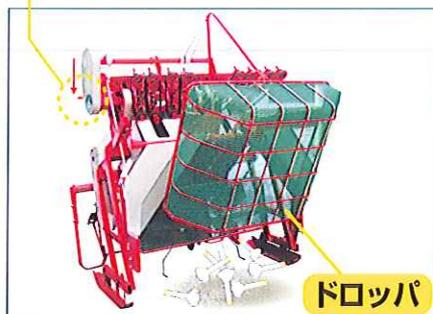
ニンニクを引き抜いた後のマルチはカッター中央から切り、マルチを両サイドへ寄せ、畝の中央部を空けます。



4. まとめ置きドロップ

抜き取りしたニンニクは茎を切り取ってドロップへ。一定重量になったらレバー操作でまとめて後方へ降ろします。

レバー操作でドロップからニンニクを降ろす



5. カッター&シュート

カットした茎は常時畝の両サイドへ落としていきます。

■カッター部

